

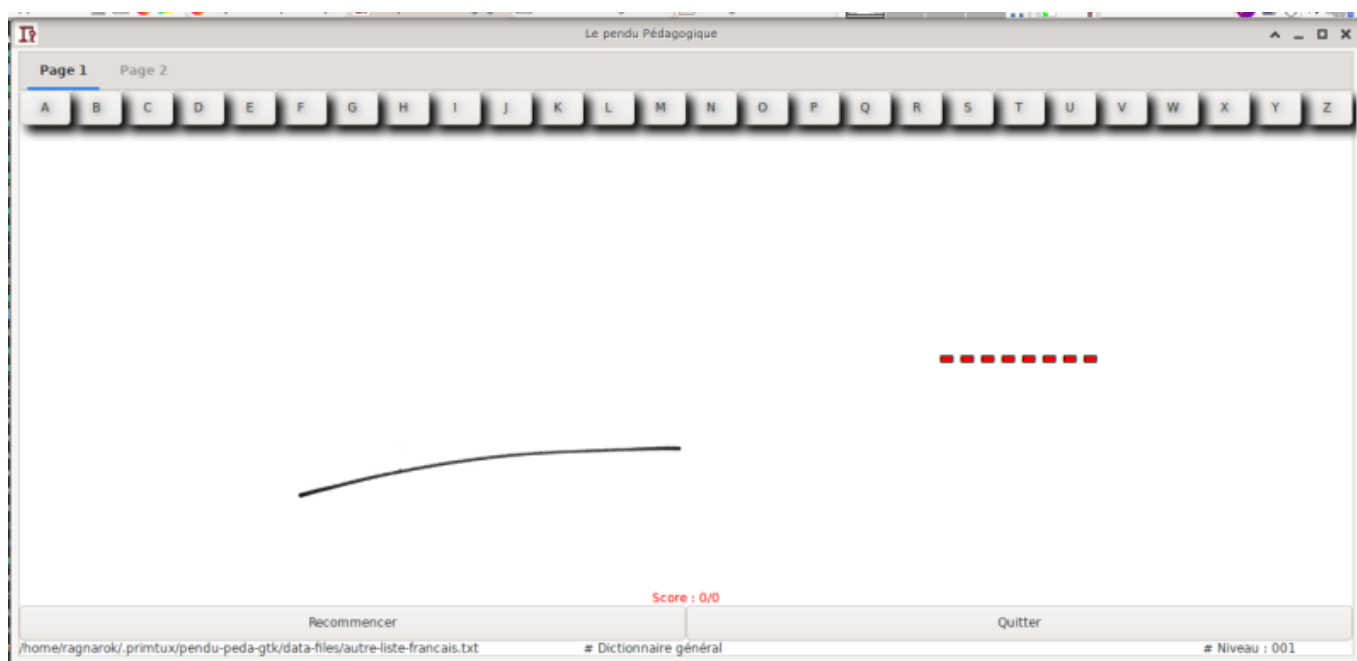
# Le Pendu Pédagogique GTK

## Que nada ?

Ré-écriture en GTK de la version TK ( [Le Pendu Pédagogique TK](#)) avec de nombreuses améliorations.

C'est un simple pendu mais pédagogique, c'est à dire puisant les mots dans des bases adaptées aux programmes de l'école primaire et classées en niveaux **CE**, **CM** ou **AUTRES**.

## En images



## L'installation

Les sources, le matériel de construction d'un paquet DEBIAN et le paquet deb (toute architecture) est disponible sur mon git : <https://github.com/CyrilleBiot/pendu-peda-gtk>

### Pour installer directement le paquet .DEB

Adapter la version à la dernière version disponible.

```
$ wget https://github.com/CyrilleBiot/pendu-peda-gtk/blob/master/pendu-peda-gtk_0.0.2%2Bnmu2_all.deb
$ su
# dpkg -i pendu-peda-gtk_0.0.2%2Bnmu2_all.deb
```

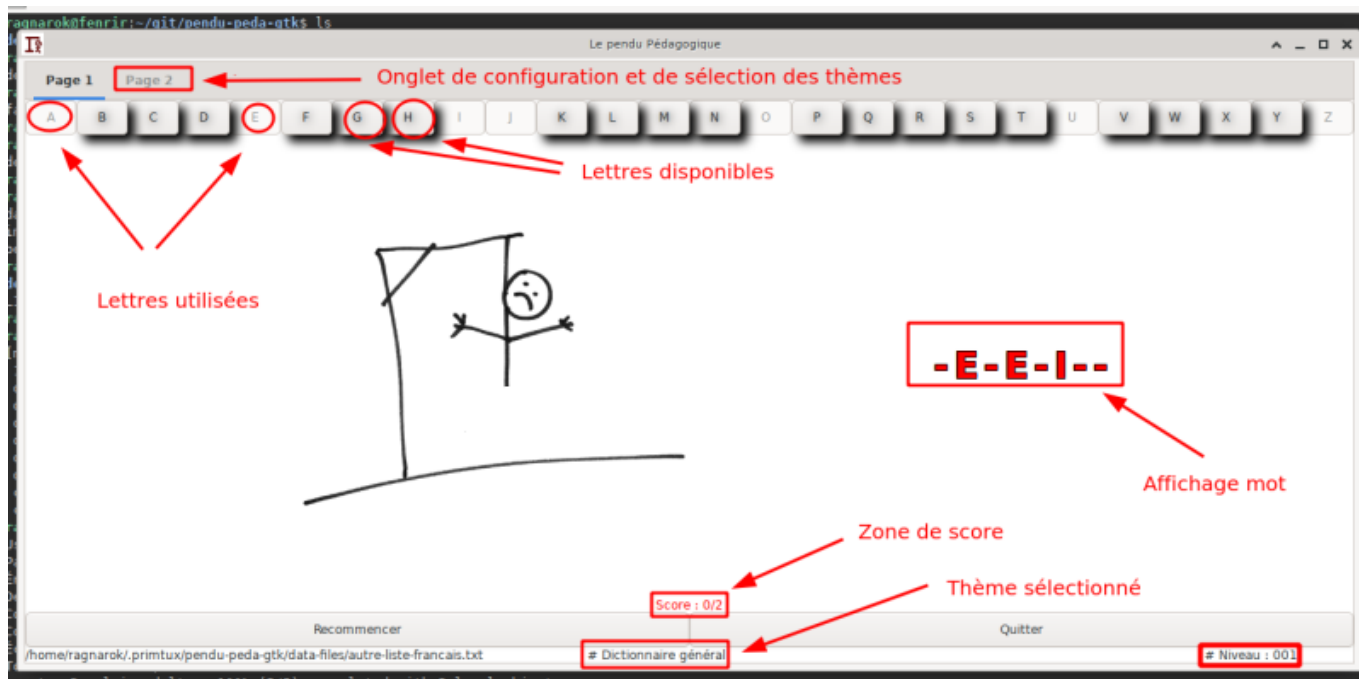
(les dépendances sont normalement gérées : il faut simplement le paquet **python3** et **python3-gi**)

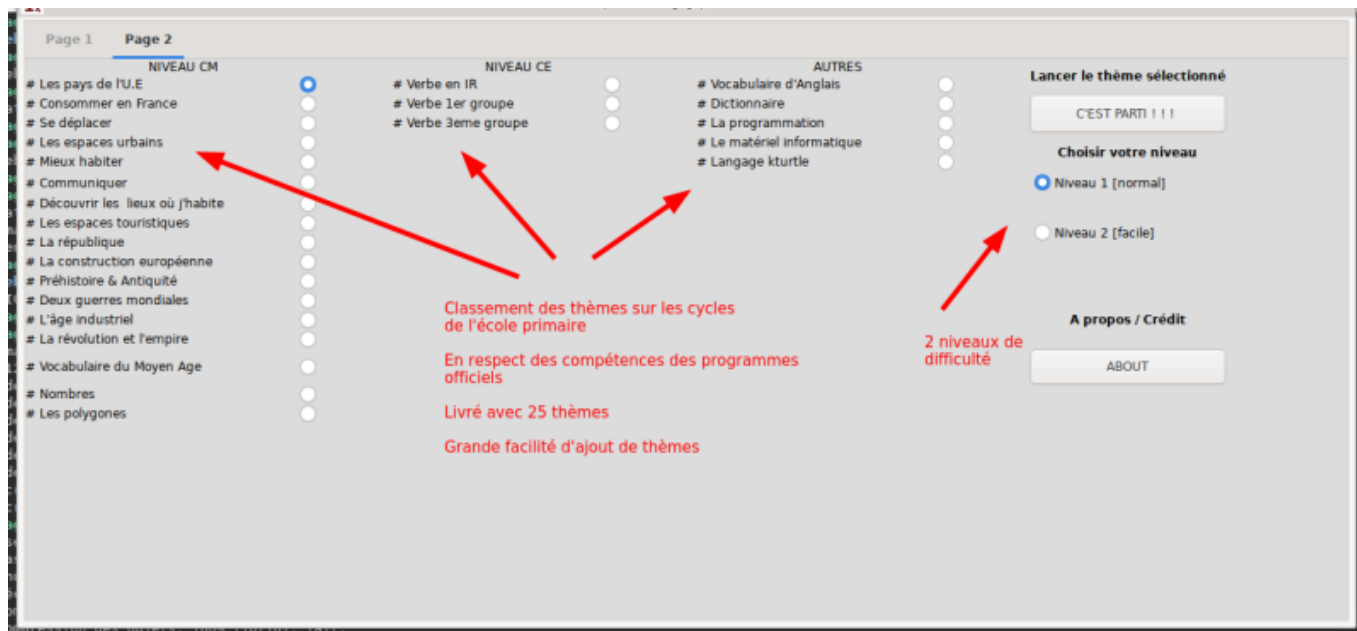
## Pour compiler son propre paquet DEBIAN

```
$ git clone https://github.com/CyrilleBiot/pendu-peda-gtk.git
$ cd pendu-peda-gtk/
$ debuild -us -uc
```

(bien sûr modifier ce que vous avez à modifier avant de construire le paquet, sinon autant prendre le paquet .DEB tout prêt à l'emploi)

## L'interface





## Ajouter de nouveaux thèmes

Lors de l'installation, 25 thèmes sont installés dans `/usr/share/pendu-peda-gtk/data-files/`.

Au premier lancement, ces thèmes sont copiés dans votre `/home/$USER` afin de faciliter l'ajout de nouveaux thèmes.

Le dossier de stockage est `~/primitux/pendu-peda-gtk/data-files/`

```
$ ls .primitux/pendu-peda-gtk/data-files/
autre-anglais.txt                cm-geo-mieux-habiter.txt
autre-informatique-kturtle.txt   cm_geo_pays-UE.txt
autre-informatique-materiel.txt  cm-geo-se-deplacer.txt
autre-informatique-prog.txt      cm-hist-age-industriel.txt
autre-liste-francais.txt         cm-hist-construction-euro.txt
CE-francais-verbelerG.txt        cm-hist-deux-guerres-mondiales.txt
CE-francais-verbe3eG.txt         cm-hist-la-republique.txt
CE-francais-verbe-ir.txt         cm_histoirela-revolution-l-empire.txt
cm-geo-communiquer.txt          cm_histoire-moyen-age.txt
cm-geo-espaces-touristiques.txt  cm-hist-prehistoire-antiquite.txt
cm-geo-espaces-urbains.txt       cm-maths-nombres.txt
cm-geographie-consommer-en-france.txt cm-maths-polygone.txt
cm-geo-lieux.txt
```

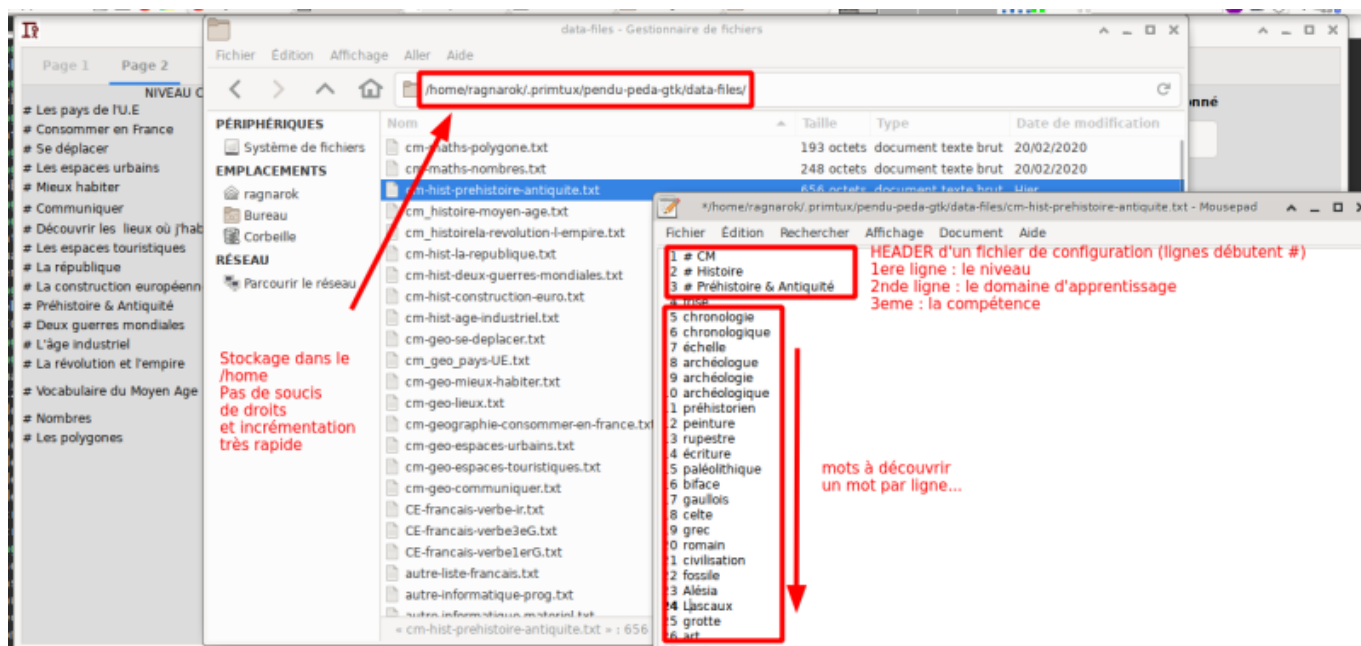
Pour ajouter un thème supplémentaire, c'est très simple, il suffit de créer un fichier texte dans ce répertoire en respectant **l'header** suivant (c'est à dire les 3 premières lignes) Elles doivent commencer par **un dièse suivi d'un espace**. Exemple :

```
$ cat cm-hist-construction-euro.txt
# CM
# Histoire
# La construction européenne
europe
```

solidarité  
harmonie

.....

1. Ligne 1 : **# Niveau (cycle)** : soit CE soit CM soit AUTRE
2. Ligne 2 : **# Domaine d'apprentissage** : Français, Grammaire, Conjugaison, Géométrie, Histoire, TICE, Arts...
3. Ligne 3 : **# Compétence (le thème)** : verbes 1er groupe, les polygones, etc...
4. Les autres lignes : 1 mot de recherche par ligne. Autant de ligne que l'on veut.



## 2 modes d'ajout

### Soit en USER

C'est ce que nous avons vu au point précédent. Très simple. Les nouveaux thèmes ne touchent que le courant de l'utilisateur.

### Soit via l'administrateur

Les thèmes sont directement installés dans le dossier **/usr/share/pendu-peda-gtk/data-files**. Ce répertoire est automatiquement copié dans le dossier de l'**\$USER** au premier lancement du logiciel et *uniquement si un dossier éponyme n'existe pas*. Sinon, il vous faudra penser à le supprimer.

```
rm -rf /home/$USER/.primtux/pendu-peda-gtk/
```

## Fichiers installés

/usr/

```
usr/  
├── bin  
│   └── pendu-peda-gtk  
├── share  
│   ├── applications  
│   │   └── pendu-peda-gtk.desktop  
│   ├── doc  
│   │   ├── pendu-peda-gtk  
│   │   ├── changelog.gz  
│   │   └── copyright  
│   ├── man  
│   │   ├── man6  
│   │   └── pendu-peda-gtk.6.gz  
└── pendu-peda-gtk  
    ├── data-files  
    │   ├── autre-anglais.txt  
    │   ├── autre-informatique-kturtle.txt  
    │   ├── autre-informatique-materiel.txt  
    │   ├── autre-informatique-prog.txt  
    │   ├── autre-liste-francais.txt  
    │   ├── CE-francais-verbelerG.txt  
    │   ├── CE-francais-verbe3eG.txt  
    │   ├── CE-francais-verbe-ir.txt  
    │   ├── cm-geo-communiquer.txt  
    │   ├── cm-geo-espaces-touristiques.txt  
    │   ├── cm-geo-espaces-urbains.txt  
    │   ├── cm-geographie-consommer-en-france.txt  
    │   ├── cm-geo-lieux.txt  
    │   ├── cm-geo-mieux-habiter.txt  
    │   ├── cm_geo_pays-UE.txt  
    │   ├── cm-geo-se-deplacer.txt  
    │   ├── cm-hist-age-industriel.txt  
    │   ├── cm-hist-construction-euro.txt  
    │   ├── cm-hist-deux-guerres-mondiales.txt  
    │   ├── cm-hist-la-republique.txt  
    │   ├── cm_histoirela-revolution-l-empire.txt  
    │   ├── cm_histoire-moyen-age.txt  
    │   ├── cm-hist-prehistoire-antiquite.txt  
    │   ├── cm-maths-nombres.txt  
    │   └── cm-maths-polygone.txt  
    ├── images  
    │   └── 001  
    │       ├── pendu_0.gif  
    │       ├── pendu_1.gif  
    │       ├── pendu_2.gif  
    │       ├── pendu_3.gif  
    │       ├── pendu_4.gif  
    │       ├── pendu_5.gif  
    │       ├── pendu_6.gif  
    │       ├── pendu_7.gif  
    │       └── pendu_gagne.gif
```

```
├── 002
│   ├── pendu_0.gif
│   ├── pendu_10.gif
│   ├── pendu_1.gif
│   ├── pendu_2.gif
│   ├── pendu_3.gif
│   ├── pendu_4.gif
│   ├── pendu_5.gif
│   ├── pendu_6.gif
│   ├── pendu_7.gif
│   ├── pendu_8.gif
│   ├── pendu_9.gif
│   └── pendu_gagne.gif
├── pendu-peda-gtk.css
├── pendu-peda-gtk.py
└── pendu-peda.png
```

12 directories, 54 files

## Bugs

Pour faire remonter des bugs ou tout comportement bizarre du logiciel, utiliser le git: [Remontée de bugs](#)

## Licence

[CyrilleBiot/pendu-peda-gtk](#) is licensed under the GNU General Public License v3.0

From:

<https://cbiot.fr/dokuwiki/> - **Cyrille BIOT**

Permanent link:

<https://cbiot.fr/dokuwiki/python:pendu-peda-gtk?rev=1583855881>

Last update: **2020/03/10 16:58**

